

Programa


Horario	Actividad
09:30 – 09:50	Acreditación [20 minutos]
1era Parte: Informativa	
09:50 – 10:00	Palabras de bienvenida [10 minutos]
10:00 – 10:30	Presentación: Diagnóstico de la valorización de residuos orgánicos municipales [30 minutos]
10:30 – 10:40	Ronda de consultas [10 minutos]
10:40 – 10:50	Descripción de metodología de trabajo en grupo [10 minutos]
2da Parte: Participativa	
10:50 – 11:30	Trabajo en grupos, 1er momento: Pregunta N°1 [40 minutos]
11:30 – 11:50	Pausa de Café [20 minutos]
11:50 – 12:40	Trabajo en grupos, 2do momento: Preguntas N°2 y N°3 [50 minutos]
12:40 – 13:10	Plenaria: Exposición de resultados por grupo [30 minutos]
13:10 – 13:20	Palabras de agradecimiento y de cierre [10 minutos]
13:20 – 13:30	Evaluación individual de la actividad [10 minutos]



Estrategia Nacional de Residuos Orgánicos

Proceso participativo Región de La Araucanía

30 de septiembre de 2019



Asistentes

SECTOR PÚBLICO

SEREMI de Medio Ambiente
SEREMI de Desarrollo Social y Familia
SEREMI de Agricultura
Gobierno Regional
Subsecretaría de Desarrollo Regional y
Administrativo
Servicio de Evaluación Ambiental

SECTOR PRIVADO

Ecolafquén
Organicultura Pucón
Bioaqua - Consultora Ambiental

ACADEMIA

Universidad de La Frontera
Universidad Arturo Prat Sede Victoria

MUNICIPALIDADES

Municipalidad de Temuco
Municipalidad de Padre Las Casas
Municipalidad de Lautaro
Municipalidad de Nueva Imperial
Municipalidad de Curacautín
Municipalidad de Carahue
Municipalidad de Freire
Municipalidad de Gorbea
Municipalidad de Cholchol

SOCIEDAD CIVIL

Impulsora iniciativa de compostaje Angol
Maitenco Sur

Principales insumos para elaborar la Estrategia

- **Resultados estudio “Asesoría sobre el manejo de residuos orgánicos a nivel municipal en Chile”.**
- **Proceso participativo en 9 regiones del país.**
- **Comité Asesor Estrategia Nacional de Residuos Orgánicos**
 - **Primera Sesión 26/08.**
- **Encuesta a actores claves y ciudadanía.**

Conformación Comité Asesor

AUTORIDADES

Ministerio de Hacienda
Ministerio de Vivienda
Ministerio de Salud
Ministerio de Desarrollo Social
Ministerio de Agricultura
Ministerio de Energía
Ministerio de Educación
Agencia de Sustentabilidad y Cambio
Climático
SUBDERE
CORFO
Ministerio del Medio Ambiente
Servicio de Evaluación Ambiental

MUNICIPALIDADES

Municipalidad de Providencia
Municipalidad de San Antonio
Municipalidad de La Pintana
Asociación Chilena de Municipalidades
Asociación de Municipios Rurales RM (AMUR)

EMPRESAS

KDM Empresas
Armony Sustentable
Consortio Santa Marta
Genera4
La Ciudad Posible Chile
Chicureo Sustentable
Suez Chile
Veolia Chile
Geociclos

ACADEMIA

Pontificia Universidad Católica de Valparaíso
Universidad de Chile
Pontificia Universidad Católica de Chile

ONG

Fundación Basura
Fundación Chile Verde
Red de Biodigestores para Latino América y
el Caribe

Conformación Comité Asesor



Alcance y objetivo de la Estrategia

Sobre una generación nacional de **21 millones ton/año**

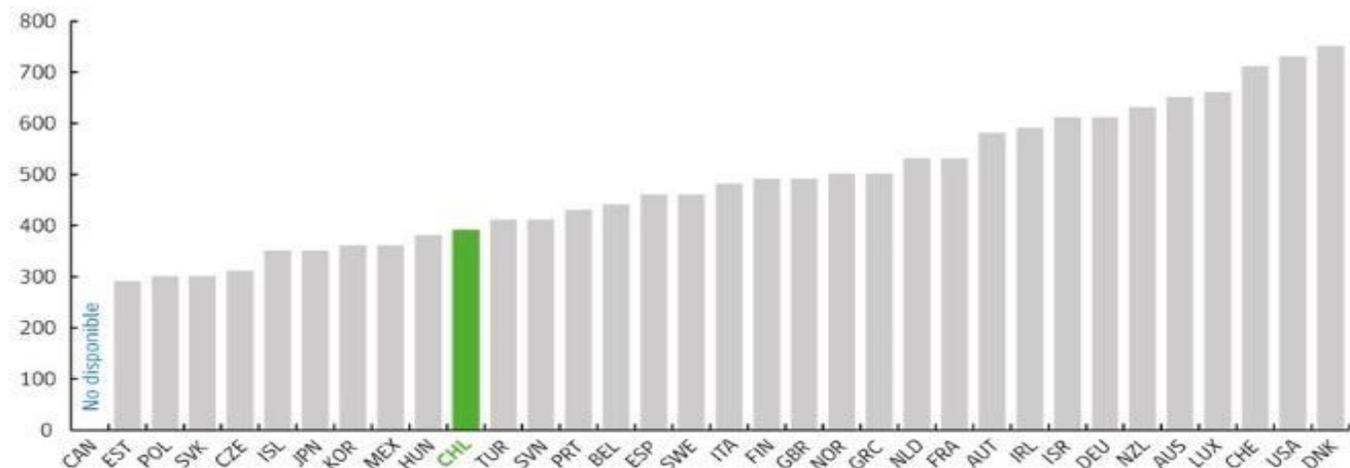


Aumentar significativamente la tasa de valorización de los residuos orgánicos gestionados a nivel municipal

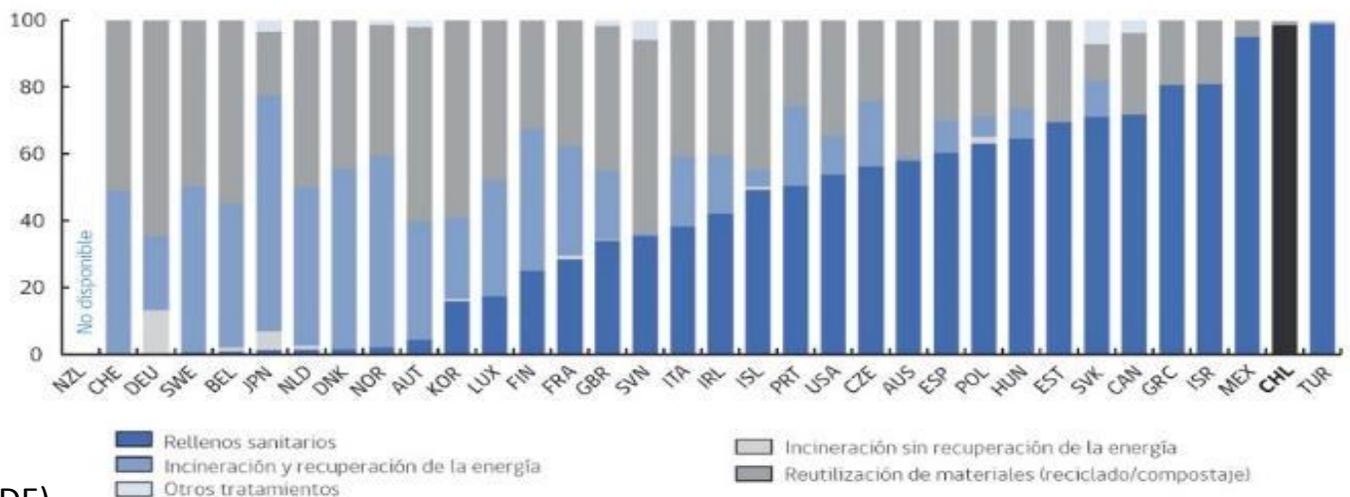
Para el año 2017 se estimó una generación nacional de 7,5 millones de toneladas de Residuos Sólidos Domiciliarios (RSD).

Dónde estamos en relación a la OCDE

Generación de residuos municipales per cápita, 2013



Gestión de los residuos municipales, por tipo de tratamiento, 2013



Problemas en la gestión actual de los residuos

elmostrador

Noticias Mercados TV Cultura Generación M Agenda País

NOTICIAS | EL DÍA

SECCIONES

CNN
CHILE

EN VIVO

Colapso de vertedero en Ancud obliga a decretar Alerta Sanitaria para la provincia de Chiloé

Las autoridades tomaron la determinación tras un exceso de basura en el vertedero en Ancud. En tanto, la Corporación Municipal informó que se cancelaron las clases para este lunes 15 de abril.



REFERENCIAL: AGENCIA UNO

Zona Norte Valparaíso/Viña Santiago O'Higgins/Maule/Ñuble Concepción/Talcahuano Los Ángeles Temuco Valdivia

biobiochile.cl


Portada Nacional

Región de Valparaíso

Martes 06 febrero de 2018 | Pu

Bomberos c relleno san

Publicado por: Yerko Roa La i



Emergencias V Región

biobiochile.cl

Zona Norte Valparaíso/Viña Santiago O'Higgins/Maule/Ñuble Concepción/Talcahuano Los Ángeles Temuco Valdivia

Región de la Araucanía

Viernes 18 mayo de 2018 | Publicado a las 11:18 · Actualizado a las 12:42

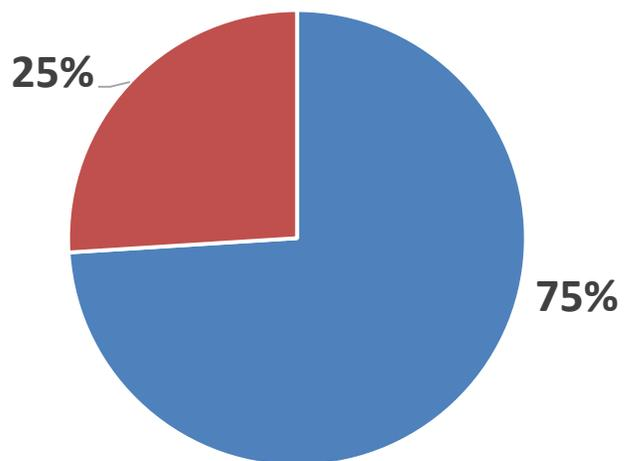
Más de 50% de la basura generada en La Araucanía es trasladada hasta región del Bío Bío

Publicado por: Catalina Díaz La información es de: Amparo Montoya



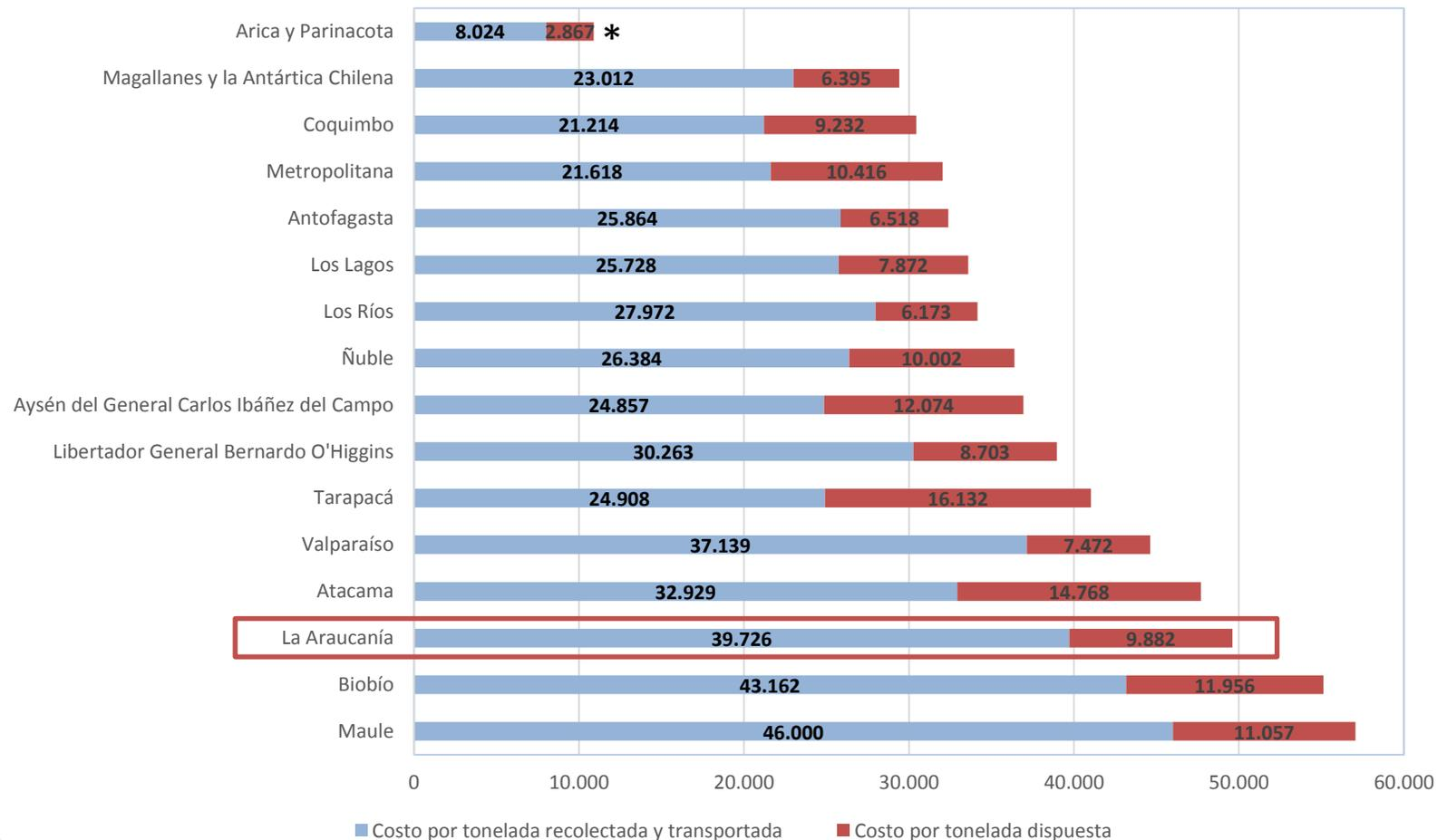
Gestión de residuos municipales en Chile

El gasto promedio por tonelada manejada es de **\$38.000**



■ Recolección y transporte ■ Disposición final

Fuente: Estudio Diagnóstico y Catastro de RSD Año 2017, SUBDERE

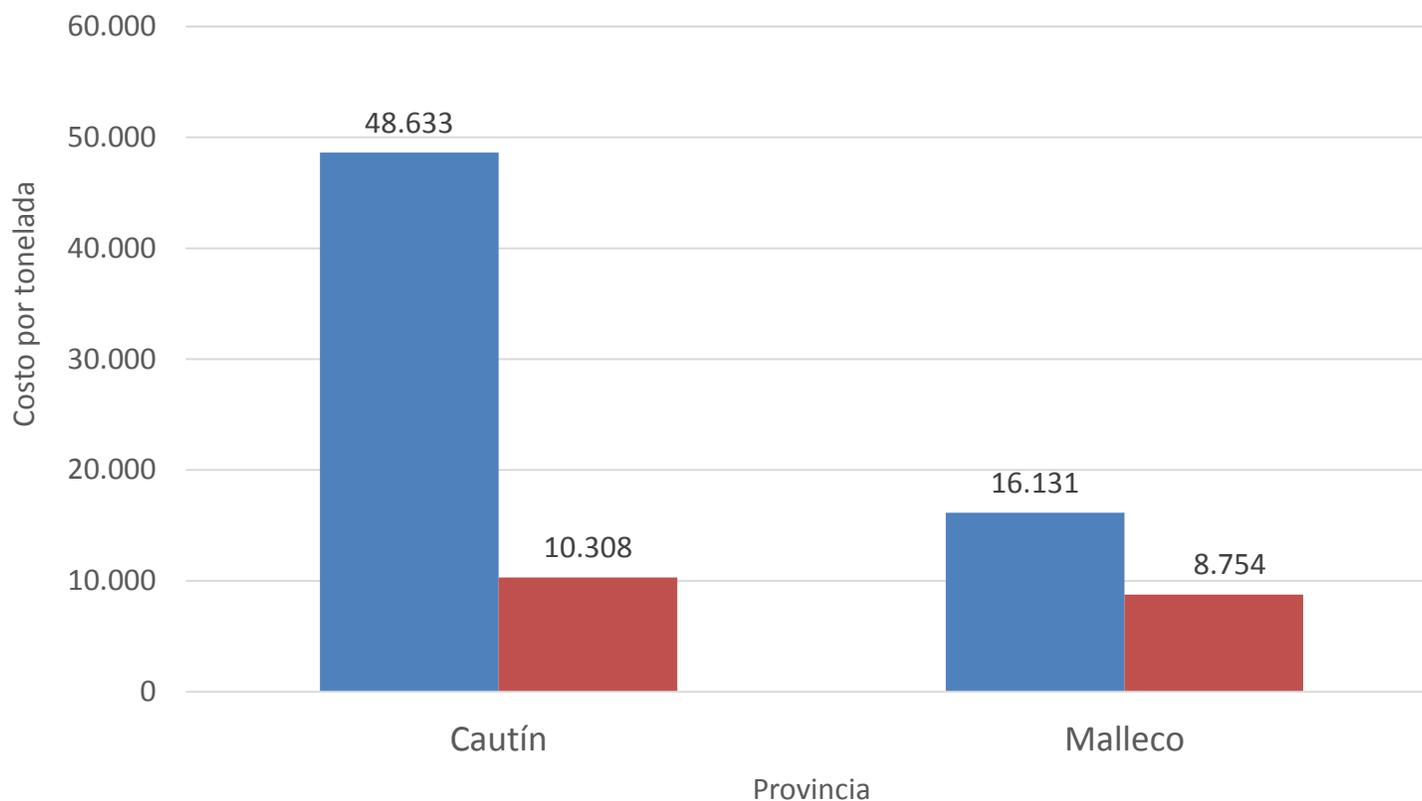
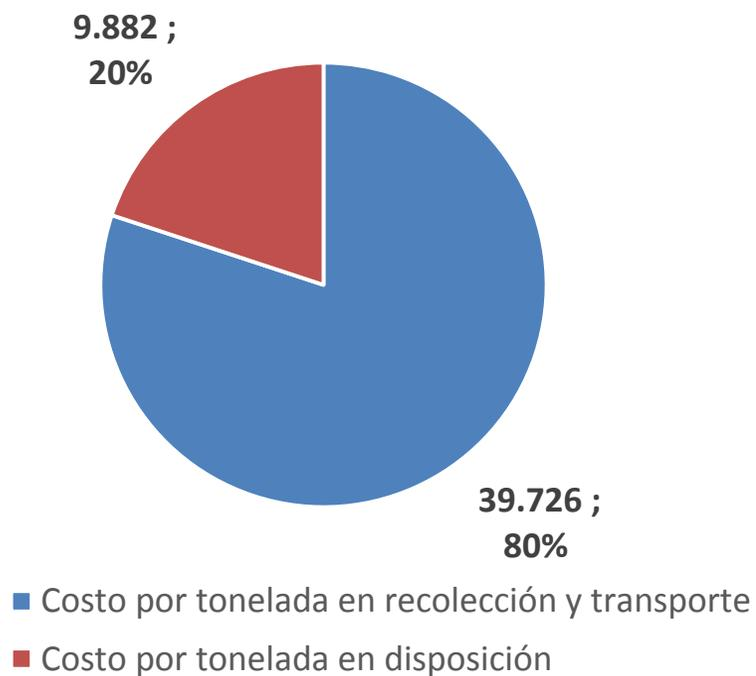


*Valor calculado sin información de las comunas de Camarones y General Lagos

Gestión de residuos municipales en Chile

Región de La Araucanía

El gasto por tonelada manejada en la región es de **\$49.680.**



Déficit municipal en servicios de aseo durante el año 2017

En Chile

Ingresos Derechos de aseo	Gastos Servicios aseo	Déficit
160	500	-340

En millones de dólares

- ✓ Apenas 29 de 345 municipalidades tienen superávit
- ✓ Para 58 municipalidades los gastos de aseo representan más del 10% de su presupuesto

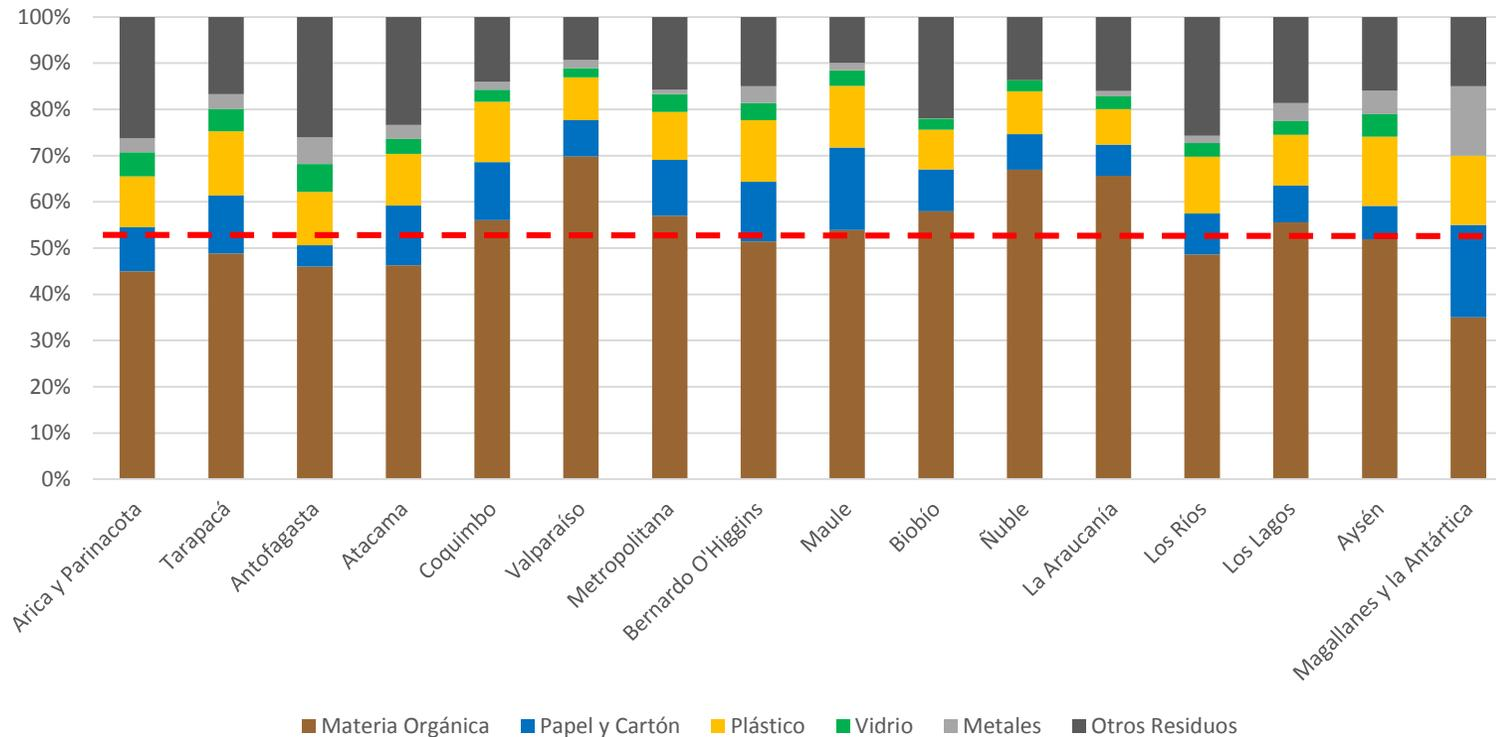
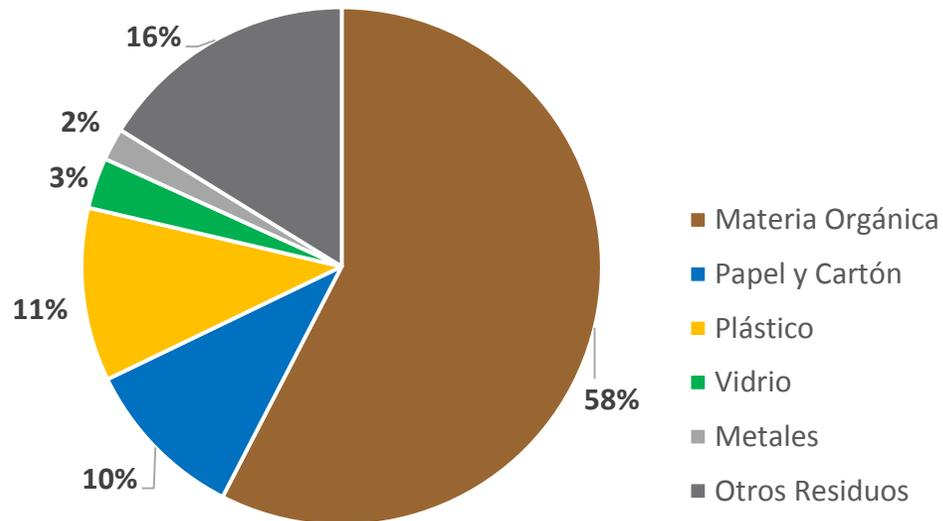
Déficit municipal en servicios de aseo Región de La Araucanía durante el año 2017

Provincia	Ingresos Derechos de aseo (MM\$)	Gastos Servicios aseo (MM\$)	Déficit (MM\$)
Cautín	1.854	14.427	- 12.573
Malleco	64	2.300	- 2.236
TOTAL	1.918	16.727	- 14.809

Caracterización de los residuos en Chile

Antecedentes

Composición de RSD

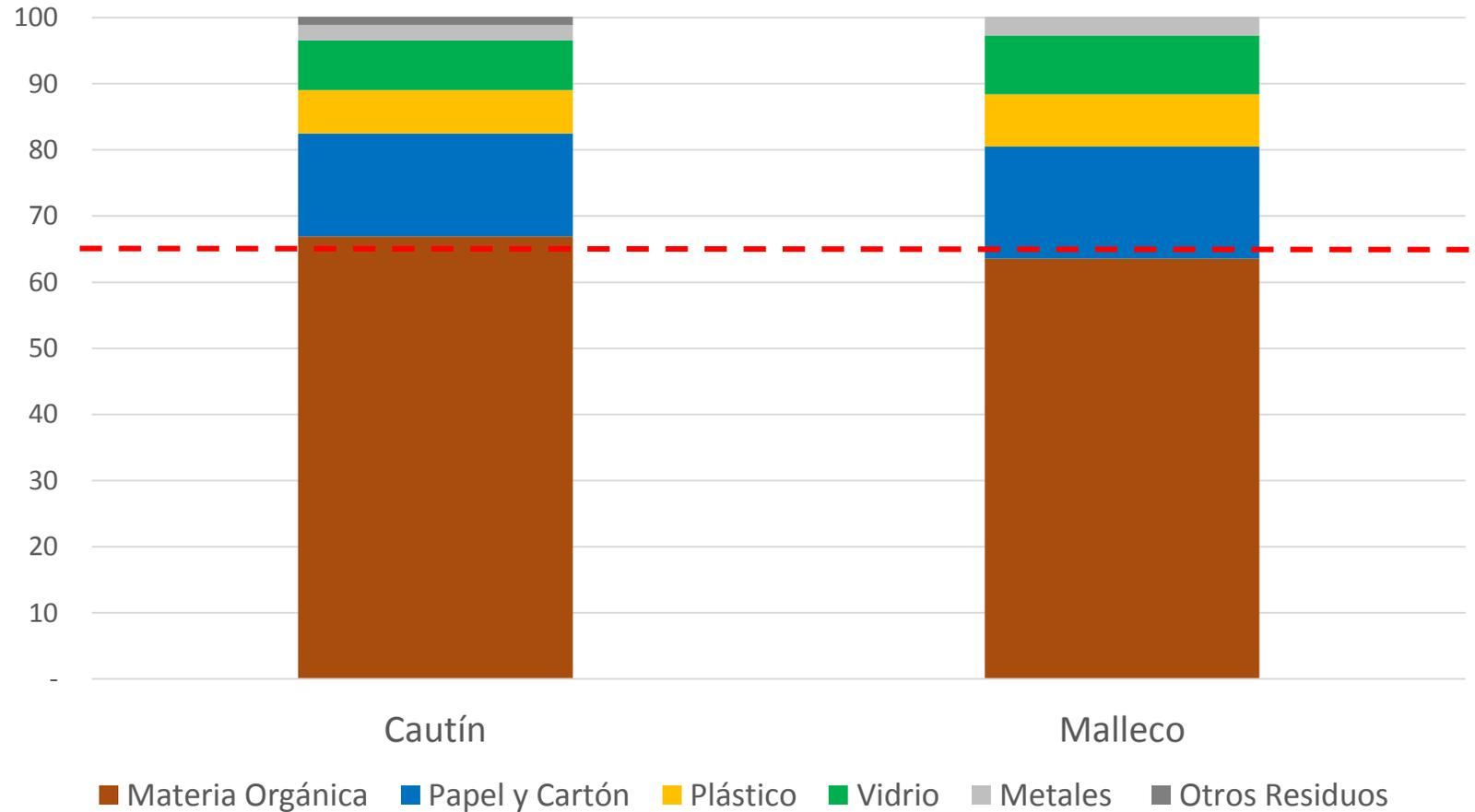
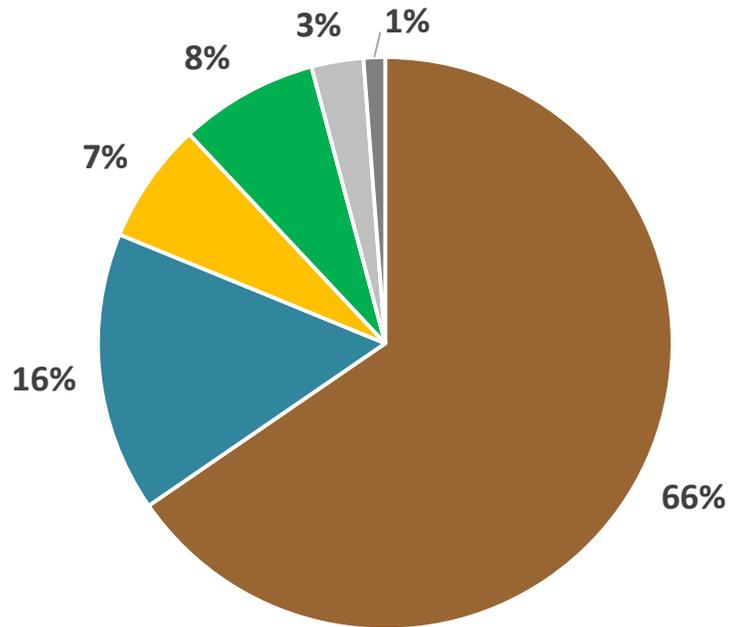


Valparaíso es la región del país con mayor porcentaje de materia orgánica.

Caracterización de los residuos Región de La Araucanía

Antecedentes

Composición de RSD



Residuos Orgánicos a nivel nacional

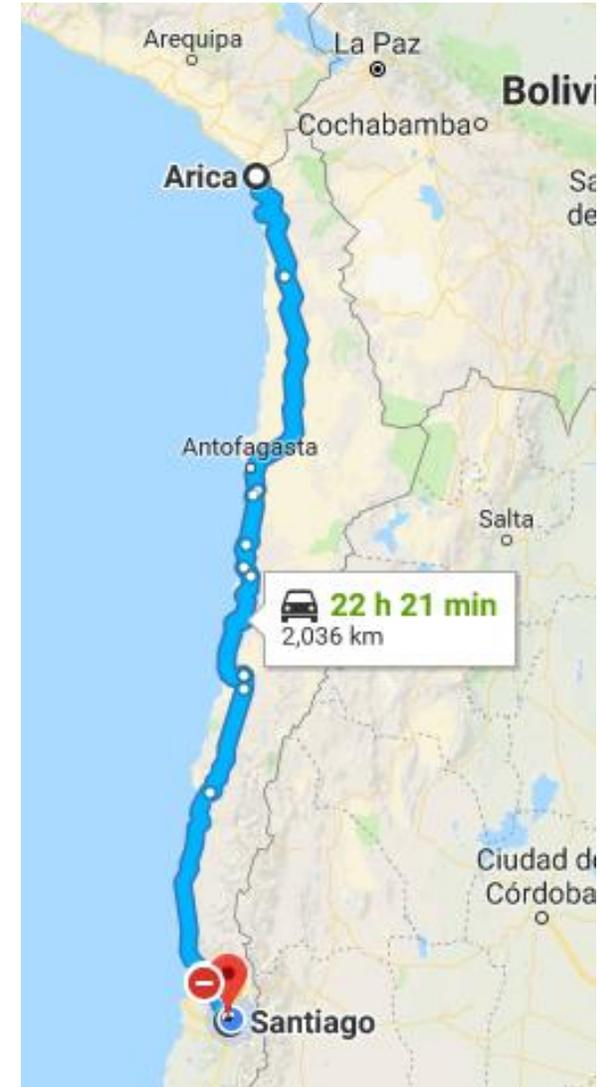


4,3 MILLONES
de toneladas

Menos de 1% de
valorización



Ineficiencia que se amplifica

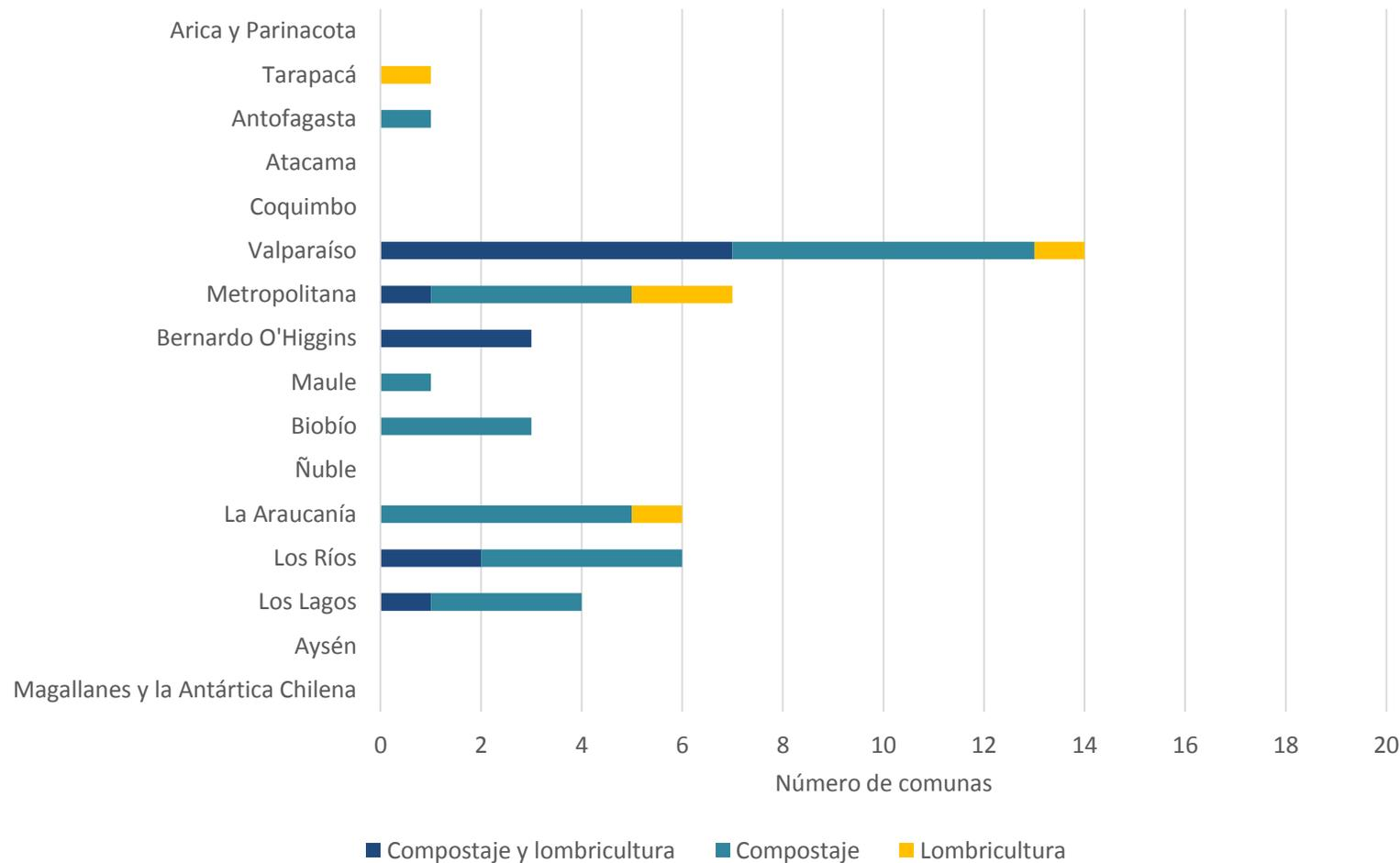


Múltiples beneficios

- ✓ Reducción de emisiones de GEI en rellenos sanitarios y vertederos
- ✓ Producción de ERNC / reducción del consumo de combustibles fósiles para la generación de energía
- ✓ Uso de productos orgánicos para mejorar el suelo / reducción de consumo de fertilizantes sintéticos
- ✓ Reducción de otros impactos asociados a descomposición de residuos: olores, vectores, lixiviados
- ✓ Separación de residuos en origen como puerta de entrada para una transformación a nivel ciudadano
- ✓ Extensión de la vida útil de los rellenos sanitarios

Iniciativas existentes

El 13,3% de las comunas del país (46 comunas) valorizan una fracción de los residuos orgánicos generados.



Gestión de residuos orgánicos municipales en Chile

Principales instalaciones de compostaje

- Planta de Compostaje Viña del Mar
- La Pintana
- San Antonio
- **Santa Juana - 30% de disminución disposición final en 3 meses de operación**



Gestión residuos orgánicos - Experiencia Internacional

Prohibición disposición de RO



Obligación de recolección selectiva de RO



Incentivo por valorizar RO



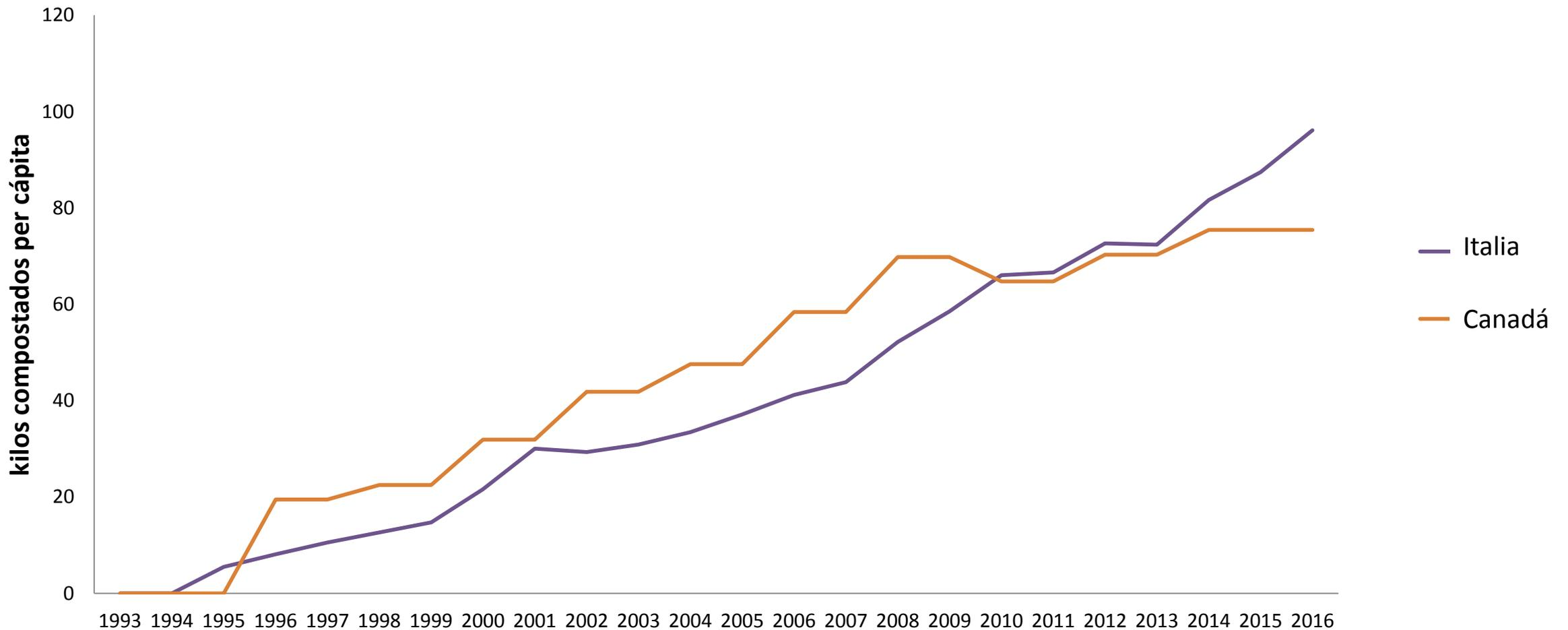
Metas para valorización de residuos



Pago por servicio



¿A qué podemos aspirar?



Principales barreras identificadas en Chile

Regulatorias

- Ley de Rentas II; alta exención del pago de derecho de aseo genera bajo nivel de recaudación
- Falta de estrategia, instrumentos y metas de largo plazo que otorguen certidumbre al sector privado
- Falta de incentivos para separar y valorizar residuos orgánicos y desarrollar mercado de productos

Financieras

- La mayoría de las municipalidades no disponen de recursos propios para valorizar sus residuos
- La disposición de residuos en rellenos sanitarios es la alternativa más barata

Condiciones habilitantes

- Baja disponibilidad de terrenos para el desarrollo de proyectos de valorización
 - Desconocimiento de tecnologías por parte de la mayoría de los equipos técnicos municipales
 - Nula información específica relativa al tipo y cantidad de RO
- 

Trabajo grupal

✓ **Conformar grupos de 10-15 integrantes**

1. Primer Momento [40 minutos]

a) ¿Cuáles son las principales barreras para la valorización de residuos orgánicos en su región?

2. Pausa de café [20 minutos]

3. Segundo Momento [50 minutos]

b) ¿Qué medidas propone usted para superar estas barreras en la valorización de residuos orgánicos en su región?

c) ¿Cuál sería la meta de la región en cuanto a la valorización de sus residuos orgánicos al 2040?

4. Tercer Momento: Exposición de resultados por grupo [30 min]



**CHILE LO
HACEMOS
TODOS**

